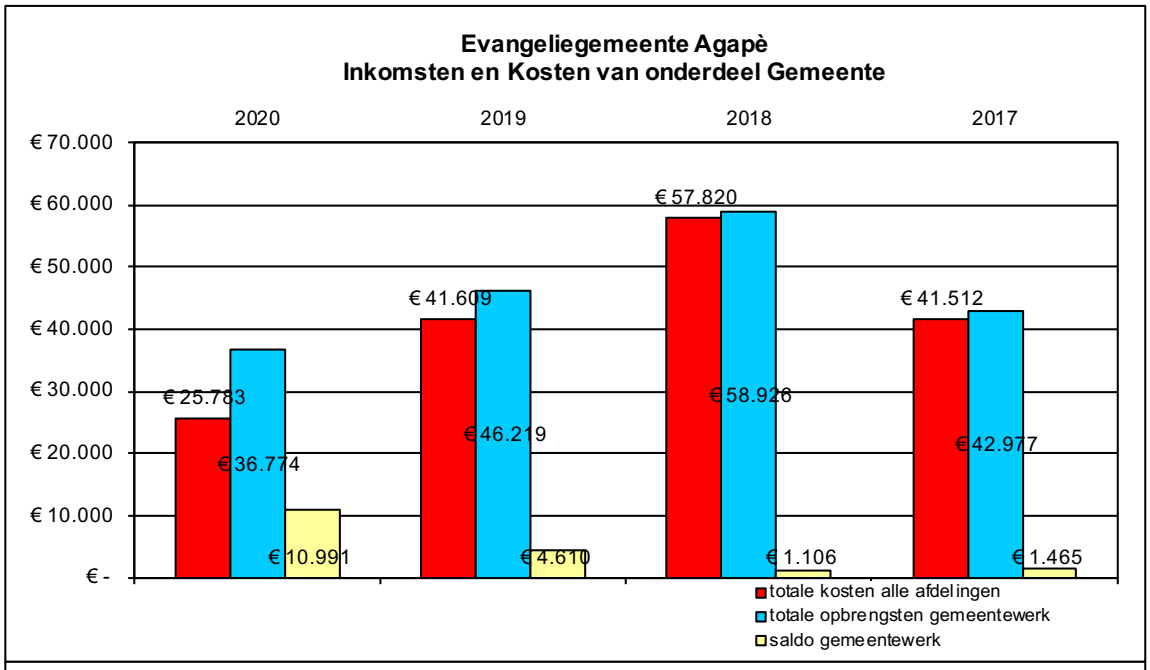
Evangeliegemeente Agapè
Inkomsten en Kosten van onderdeel Gemeente
2020
2019
2018
2017
€ 70.000
€ 60.000
€ 50.000
€ 40.000
€ 30.000
€ 20.000
€ 10.000
€ -
€ 25.783
€ 36.774
€ 10.991
€ 41.609
€ 46.219
€ 4.610
€ 57.820
€ 58.926
€ 1.106
€ 41.512
€ 42.977
€ 1.465
totale kosten alle afdelingen
totale opbrengsten gemeentewerk
saldo gemeentewerk

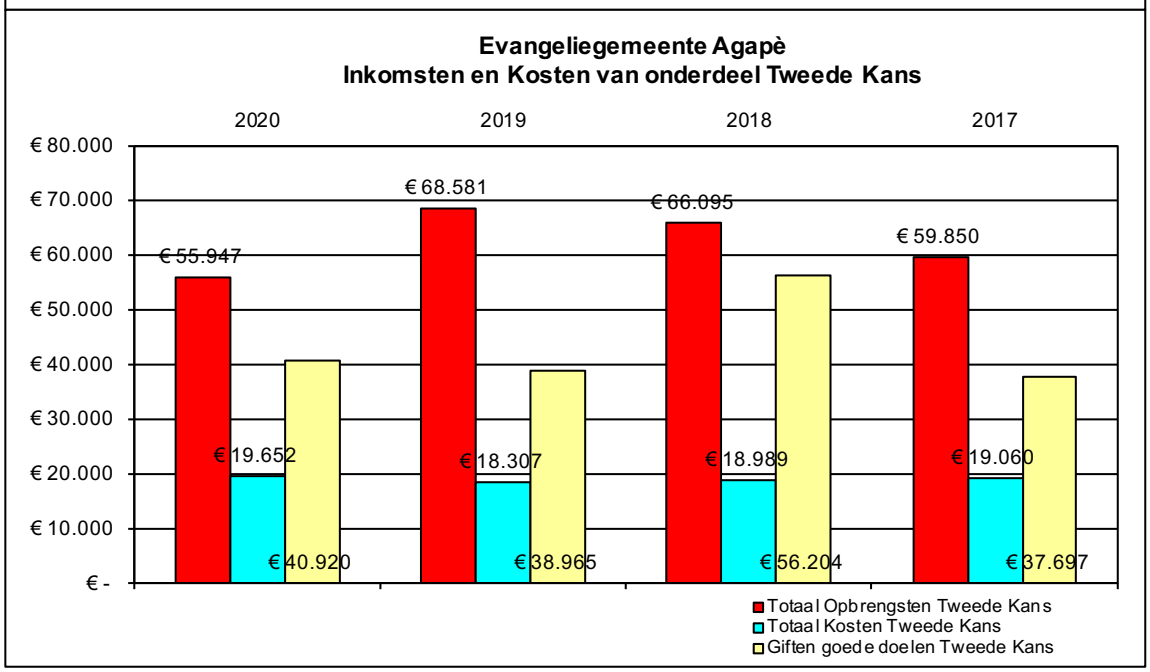
Evangeliegemeente Agapè
Inkomsten en Kosten van onderdeel Tweede Kans
2020
2019
2018
2017
€ 80.000
€ 70.000
€ 60.000
€ 50.000
€ 40.000
€ 30.000
€ 20.000
€ 10.000
€ -
€ 55.947
€ 19.652
€ 40.920
€ 68.581
€ 18.307
€ 38.965
€ 66.095
€ 18.989
€ 56.204
€ 59.850
€ 19.060
€ 37.697
Totaal Opbrengsten Tweede Kans
Totaal Kosten Tweede Kans
Giften goede doelen Tweede Kans

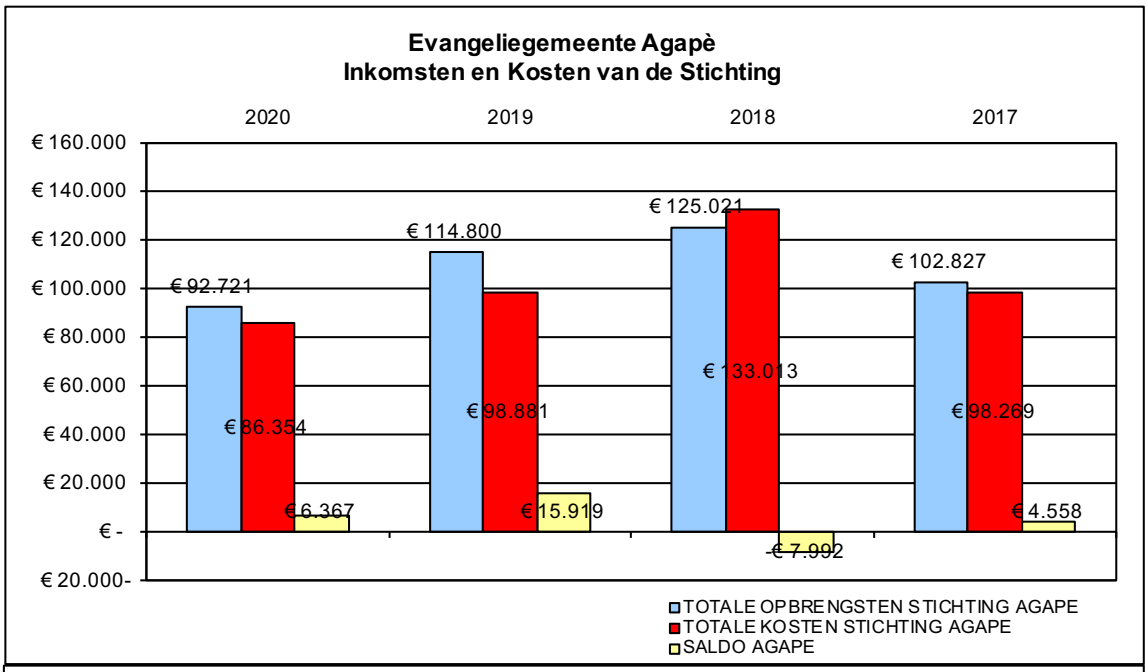
Evangeliegemeente Agapè
Inkomsten en Kosten van de Stichting
2020
2019
2018
2017
€ 160.000
€ 140.000
€ 120.000
€ 100.000
€ 80.000
€ 60.000
€ 40.000
€ 20.000
€ -
€ 20.000-
€ 92.721
€ 86.354
€ 6.367
€ 114.800
€ 98.881
€ 15.919
€ 125.021
€ 133.013
-€ 7.992
€ 102.827
€ 98.269
€ 4.558
TOTALE OPBRENGSTEN STICHTING AGAPE
TOTALE KOSTEN STICHTING AGAPE
SALDO AGAPE

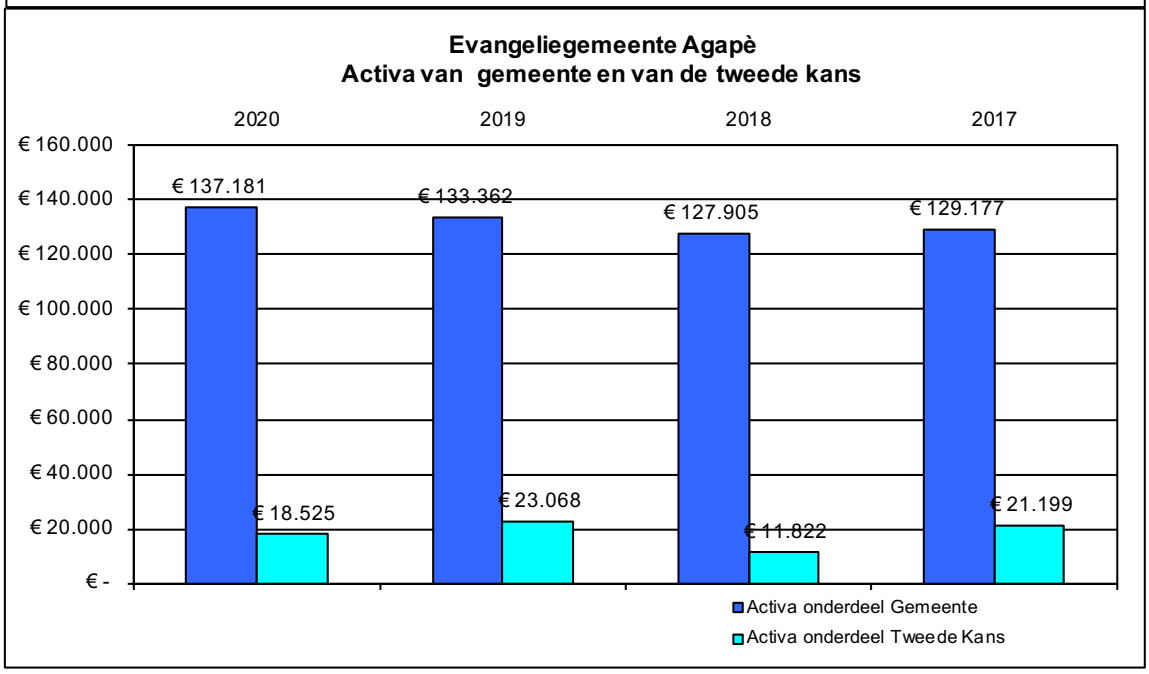
Evangeliegemeente Agapè
Activa van gemeente en van de tweede kans
2020
2019
2018
2017
€ 160.000
€ 140.000
€ 120.000
€ 100.000
€ 80.000
€ 60.000
€ 40.000
€ 20.000
€ -
€ 137.181
€ 18.525
€ 133.362
€ 23.068
€ 127.905
€ 11.822
€ 129.177
€ 21.199
Activa onderdeel Gemeente
Activa onderdeel Tweede Kans